

『でんさいサービス』 操作マニュアル

支払等記録請求編

この操作マニュアルについて

表記について

このマニュアルでは、操作方法を説明するために、以下の表記を使用しています。


- メニュー名、アイコン名、ボタン名は[]で囲んでいます。

(例)[OK]ボタンをクリックしてください。

- ハードウェアやソフトウェアへの損害を防止するためや、不正な操作を防止するために、守っていただきたいことや注意事項を下記例のように記載しています。

(例)  ■通知日を含み 5 営業日以内に承諾を行わないと、否認されたものとみなされ、債権者に通知されます。

- 設定、操作時に役立つ一般情報や補足情報を下記例のように記載しています。

(例)  ■登録内容の印刷を行う場合、[印刷]ボタンをクリックしてください。

- Internet Explorer、Firefox、Safari をブラウザと記載します。

画面ショットについて

操作方法の説明には、原則として Windows XP 上の Internet Explorer 8 の画面を使用しています。ご利用のパソコン、OS、ブラウザや文字サイズ、解像度の設定によっては、画面の表示が異なる場合があります。

また、ご契約時のサービス内容、ユーザ権限によって、画面の表示が異なる場合があります。

商標について

- Microsoft、Windows、Windos Vista、Internet Explorer は、Microsoft Corporation の米国およびその他の国における商標または登録商標です。
- Firefox は、米国 Mozilla Foundation の米国およびその他の国々における登録商標です。
- Mac、MacOS、Safari は米国およびその他の国々で登録された AppleInc の商標です。
- Adobe、Acrobat Reader は、Adobe Systems Incorporated(アドビシステムズ社)の商標です。

目次

I 支払等記録請求の概要

- 1 サービスのご案内 2
- 2 事前に行う登録や設定について 6

II 支払等記録の請求方法

- 債権者からの支払等記録請求の流れ 2
 - 1 支払等記録請求する債権の検索 3
 - 2 支払等記録請求データの仮登録 6
 - 3 登録結果の確認 11
- 債務者、保証人からの支払等記録請求の流れ 15
 - 4 支払等記録請求する債権の検索 16
 - 5 支払等記録請求データの仮登録 19
 - 6 登録結果の確認 24

III こんな時には

- 1 取引先情報について 2
 - 1 取引先情報を修正や削除したい 2
 - 2 取引先情報を帳票出力したい 5

IV Q&A・補足資料

- 1 Q&A 2
- 2 各画面における共通操作 3
- 3 帳票サンプル 5

I

支払等記録請求の概要

| | | |
|---|----------------------|---|
| 1 | サービスのご案内 | 2 |
| 2 | 事前に行う登録や設定について | 6 |

1 サービスのご案内

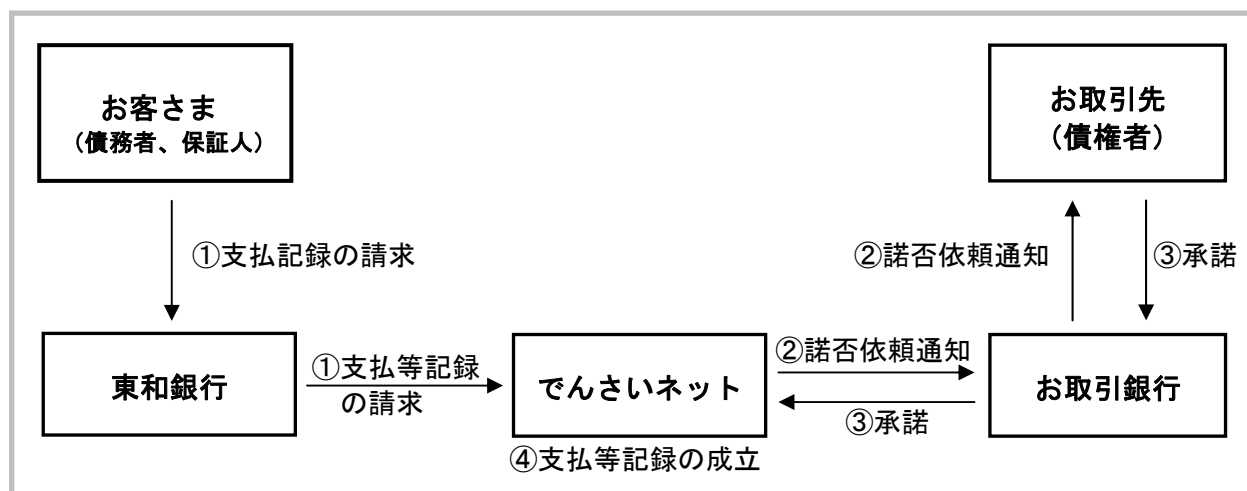
ここでは 支払等記録の概要についてご説明します。

概要

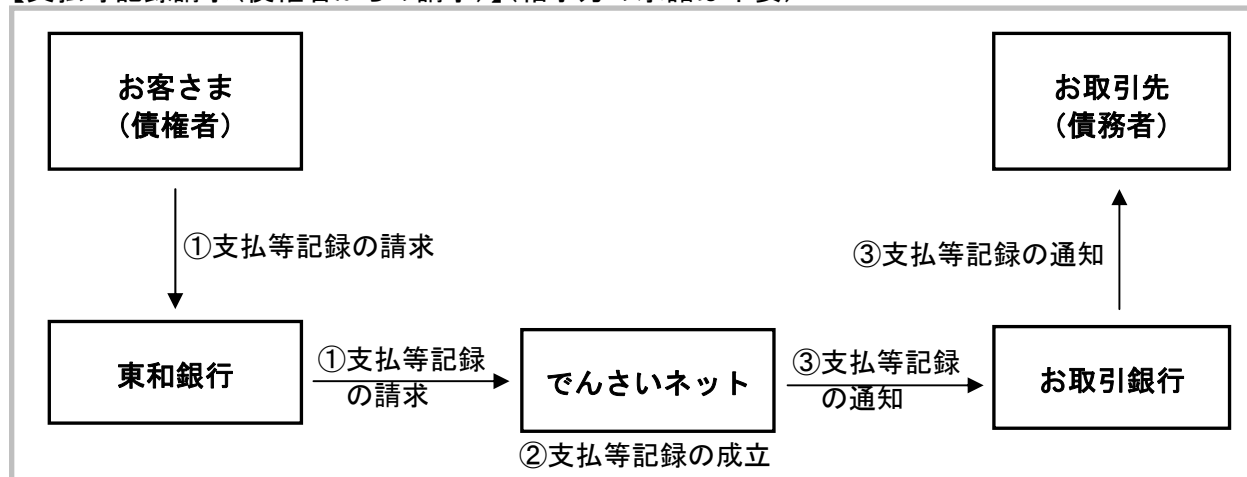
- ・『でんさいネット』では、支払期日到来時に、自動的に口座間で決済が行われるとともに、支払の記録がなされるため、通常は、支払の記録に対する操作を行う必要はありません。
- ・ただし、期日前に振込にて支払を済ませる等、『でんさいネット』の口座間送金決済によらない方法で決済を行った場合、取引銀行を通じて『でんさいネット』に「支払等記録」請求を行う必要があります。
(「支払等記録」請求が行われない場合、「でんさいネット」上では、決済未完了となっているため、通常通り、口座間送金決済による決済が行われます。)
- ・「支払等記録」請求は、「債権者」、「債務者」、「保証人」から、記録請求が可能ですが、請求可能な内容、期日等が異なりますので、ご注意ください。
- ・なお、「債務者」、「保証人」、からの請求の場合は、相手方(債権者)による承諾が必要となります。

取引フロー図

【支払等記録請求(債務者、保証人からの請求)】(相手方(債権者)の承諾が必要)



【支払等記録請求(債権者からの請求)】(相手方の承諾は不要)



本マニュアルにて使用する文言について

■振出日（電子記録年月日）

・約束手形の振出日に相当します。『でんさいネット』に電子的な記録が行われる日です。

■支払期日

・約束手形の支払期日に相当します。支払期日になると債務者・債権者の口座間で自動的に決済が行われます。

■通知日

・『でんさいネット』から通知が行われた日です。

■操作日

・パソコン上から『でんさいネット』へ操作を行った日です。

■弁済日

・口座間送金決済以外での支払を行った日です。

ステータス説明について

■承認待ち（未承認）

・担当者が各請求記録の仮登録を行い、承認者に対して承認待ちの状態です。

■承認済み

・承認者による承認が行われ、『でんさいネット』へ各種記録請求が行われた状態です。

■差戻し

・承認者により担当者へ差戻しされ、担当者は差戻し一覧より修正および削除が行える状態です。

■承諾待ち

・請求者が各種請求記録の申請を行い、被請求者に対し承諾待ちの状態です。



■承諾待ち状態で承諾期限が過ぎますと否認の意思表示がされたものとして扱われますのでご注意ください。

支払期日と弁済時期について

■口座間送金決済

- ・発生記録請求時または変更記録時に設定した支払期日に自動的に行われる口座間決済です。

■期日前弁済

- ・支払期日前に債権者に対し『でんさいサービス』とは別の手段(振込等)で支払を済ますことです。支払等記録請求することで『でんさいネット』上に支払の記録をすることができ、また支払期日に口座間送金決済は行われません。

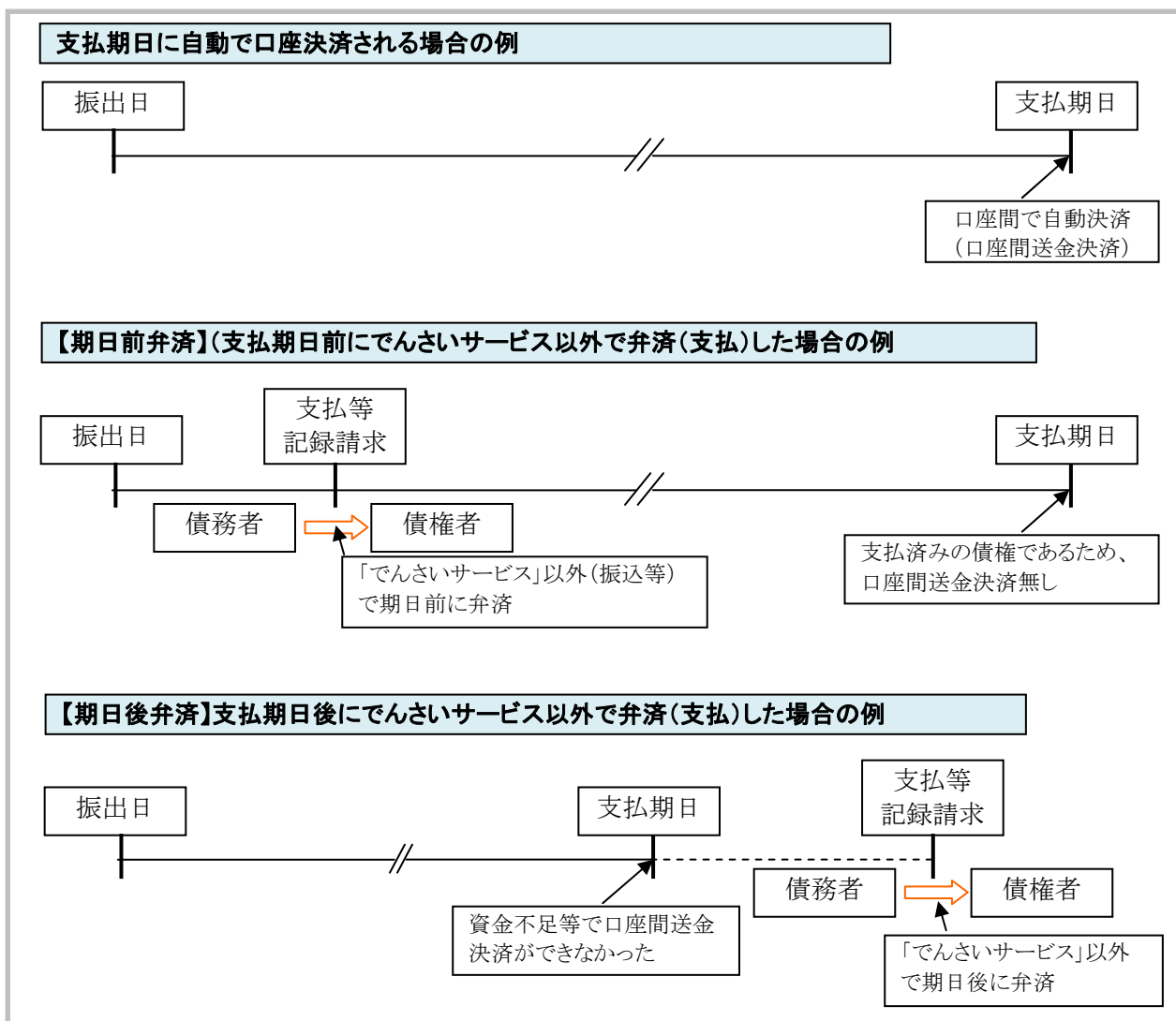
■期日後弁済

- ・支払期日に資金不足等で口座間送金決済ができなかった場合、支払期日後に債権者に対し支払を済ますことです。支払等記録請求することで『でんさいネット』上に支払の記録をすることができます。



■支払等記録がなされなかった場合は、手形の取引停止処分と同等のペナルティが課せられますのでご注意ください。

【支払期日と弁済時期の関連図】



弁済者と請求者・請求期限について

口座間送金決済以外で当事者による支払等記録請求が可能なケースは下記表の通りです。
その他のケースについては、関係者の事前合意等が必要となります。

| No. | 弁済時期 | 弁済者 | 一部弁済 ^{*1} | 記録請求者 | 承諾者 | 請求可能期間 |
|-----|-----------|-------------------|--------------------|-------|-----|------------------|
| 1 | 期日前 弁済 | 債務者 | 不可 | 債務者 | 債権者 | 支払期日を含み 8 営業日前まで |
| 2 | | | | 債権者 | - | 支払期日を含み 4 営業日前まで |
| 3 | | 保証人 ^{*2} | 不可 | 保証人 | 債権者 | 支払期日を含み 8 営業日前まで |
| 4 | | | | 債権者 | - | 支払期日を含み 4 営業日前まで |
| 5 | 期日後 弁済 | 債務者 | 可 | 債務者 | 債権者 | 支払期日を含み 4 営業日後から |
| 6 | | | | 債権者 | - | |
| 7 | | 保証人 | 不可 | 保証人 | 債権者 | |
| 8 | | | | 債権者 | - | |

*1:一部弁済:分割することで、債権金額の一部を弁済すること

*2:主たる債務者が破産等により支払不能となった場合のみ保証人による弁済が可能

取扱時間について

平日(月～金) 9:00～18:00(銀行休業日はご利用いただけません。)

2

事前に行う登録や設定について

ここでは サービスを開始する前に行っていただく登録や設定について説明します。



■設定方法の詳細については、操作マニュアル「共通編」をご参照ください。

ユーザ権限の設定

支払等記録請求を行うユーザに対して、マスターユーザが事前にメニューの[管理業務]→[ユーザ情報管理]より、ユーザごとに利用するサービスの権限設定を行います。

■権限なし

サービスをご利用いただけません。

■担当者権限

支払等記録請求データを登録、または修正できる権限です。

『でんさいネット』への支払等記録にあたっては、必ず承認者(※)による承認が必要となります。

(※)承認権限を持つ任意の承認者

■承認者権限

支払等記録請求データを承認できる権限です。

承認者は、担当者が仮登録した支払等記録請求データを承認できます。



■「担当者権限」「承認者権限」の両権限を持つユーザは両方の操作を兼務することが可能です。

担当者／承認者権限について

| 機能 | 説明 | 権限区分 | |
|-----------|------------------------------------|-------|-------|
| | | 担当者権限 | 承認者権限 |
| 支払等記録の仮登録 | ・支払等記録の仮登録と承認依頼 ・差戻しされた請求の修正、削除 | ○ | — |
| 支払等記録の承認 | ・承認依頼された支払等記録の承認・差戻し | — | ○ |

利用可能な口座の権限設定

支払等記録請求データの仮登録時に利用可能な口座を限定する場合は、マスターユーザが事前にメニューの[管理業務]→[ユーザ情報管理]より、ユーザごとに口座の利用権限設定を行います。

Ⅱ

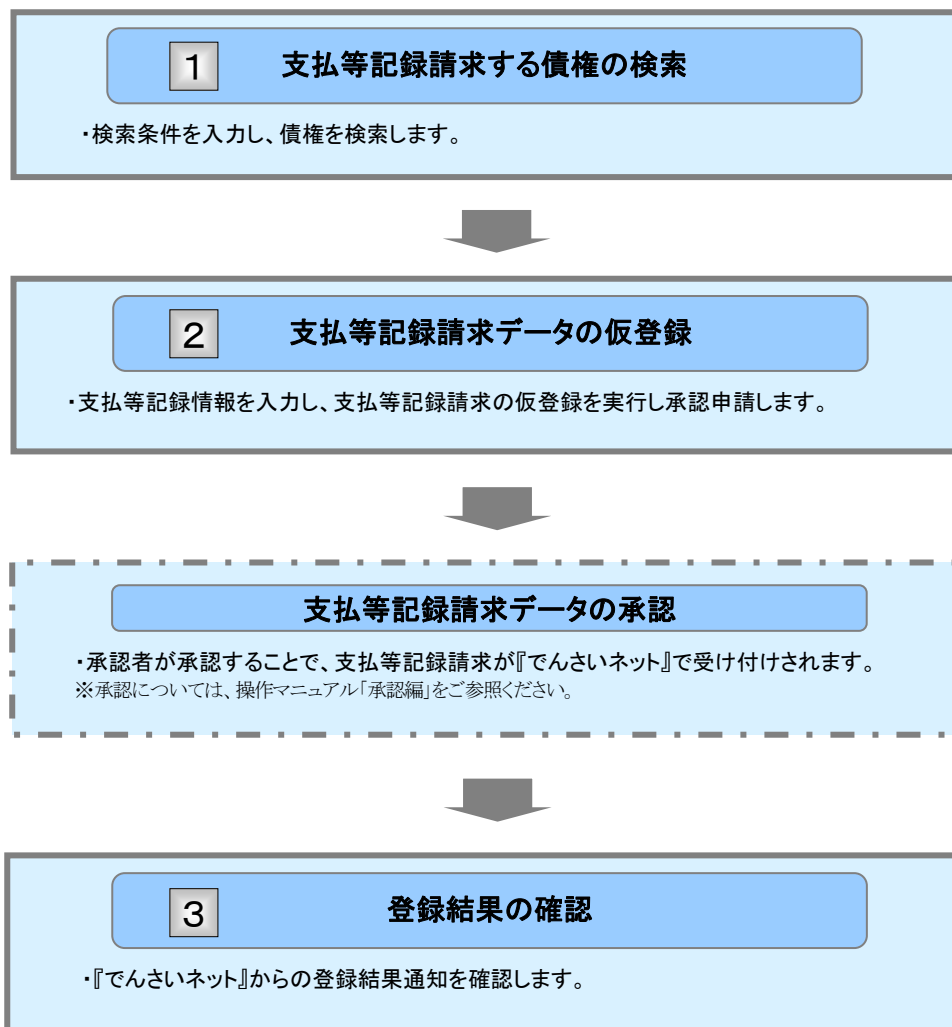
支払等記録の請求方法

| | | |
|---|---------------------------|----|
| ■ | 債権者からの支払等記録請求の流れ..... | 2 |
| 1 | 支払等記録請求する債権の検索..... | 3 |
| 2 | 支払等記録請求データの仮登録..... | 6 |
| 3 | 登録結果の確認..... | 11 |
| ■ | 債務者、保証人からの支払等記録請求の流れ..... | 15 |
| 4 | 支払等記録請求する債権の検索..... | 16 |
| 5 | 支払等記録請求データの仮登録..... | 19 |
| 6 | 登録結果の確認..... | 24 |

■債権者からの支払等記録請求の流れ

ここでは

債権者からの支払等記録請求の流れについて説明します。



1

支払等記録請求する債権の検索

ここでは

支払等記録請求する債権を検索する方法について説明します。



■「記録請求」の担当者権限が必要です。

① 支払等記録メニュー

1. トップ画面の[その他請求]タブをクリックします。

▶ その他請求メニュー画面が表示されます。

2. [支払等記録]ボタンをクリックします。

▶ 支払等記録メニュー画面が表示されます。

3. [登録]ボタンをクリックします。

▶ 支払等記録請求対象債権検索画面が表示されます。

4. 次ページ検索項目を参考に検索条件を指定します。

5. [検索]ボタンをクリックします。

▶ 支払等記録対象債権一覧が表示されます。

詳細は、次ページをご参照ください

【検索項目】



- 支払等記録対象債権一覧の検索条件項目は、以下のとおりです。
①～⑤の入力必須項目と、検索したい条件項目を指定してください。

The screenshot shows a web form for searching payment records. Numbered callouts point to the following fields:

- 1: 支店コード (Branch Code)
- 2: 口座種別 (Account Type)
- 3: 口座番号 (Account Number)
- 4: 請求者区分 (Requester Category)
- 5: 検索方法選択 (Search Method Selection)
- 6: 記録番号 (Record Number)
- 7: 債権金額 (PD) (Debt Amount)
- 8: 支払期日 (Payment Due Date)
- 9: 支払等記録有無 (Payment Record Existence)
- 10: 信託記録有無 (Trust Record Existence)
- 11: 金融機関コード (Financial Institution Code)
- 12: 支店コード (Branch Code)
- 13: 口座種別 (Account Type)
- 14: 口座番号 (Account Number)



■ 決済口座情報①～③は、[決済口座選択]ボタンをクリックし、決済口座の選択により自動的に表示されます。

■ 支店コードが不明な場合、[支店選択]ボタンのクリックにより検索できます。

■ 債務者/債権者情報⑪～⑭は、[取引先選択]ボタンをクリックし、取引先の選択により自動的に表示されます。

■ 金融機関コード、支店コードが不明な場合、[金融機関選択]ボタンのクリックにより検索できます。

■ 操作方法の詳細は「Ⅳ Q&A・補足資料」② 各画面における共通操作をご参照ください。

| No | 項目名 | 必須 任意 | 属性(桁数) | 説明 |
|----|---------|----------|---------------|---|
| 1 | 支店コード | 必須 | 半角数字 3 桁 | 決済口座の支店コードを入力します。 |
| 2 | 口座種別 | 必須 | ————— | 決済口座の口座種別を「普通」「当座」より選択します。 |
| 3 | 口座番号 | 必須 | 半角数字 7 桁 | 決済口座の口座番号を入力します。 |
| 4 | 請求者区分 | 必須 | ————— | 「支払等記録を請求する事由」を選択します。 |
| 5 | 検索方法選択 | 必須 | ————— | 検索方法を「記録番号による検索」「詳細条件による検索」より選択します。 |
| 6 | 記録番号 | —— | 半角英数字 20 文字 | No5「検索方法選択」が「記録番号による検索」の場合、お取引の記録番号を入力必須とします。 (英字は大文字のみ) |
| 7 | 債権金額(円) | 任意 | 半角数字 10 桁 | お取引の債権金額を入力します。 |
| 8 | 支払期日 | 任意 | 半角 YYYY/MM/DD | お取引の支払期日を入力します。 |
| 9 | 支払等記録有無 | 任意 | ————— | お取引の支払等記録有無を選択します。 |
| 10 | 信託記録有無 | 任意 | ————— | お取引の信託記録有無を選択します。 |
| 11 | 金融機関コード | 任意 | 半角数字 4 桁 | お取引先の金融機関を入力します。 |
| 12 | 支店コード | 任意 | 半角数字 3 桁 | お取引先の支店コードを入力します。 |
| 13 | 口座種別 | 任意 | ————— | お取引先の口座種別を「普通」「当座」「指定しない」より選択します。 |
| 14 | 口座番号 | 任意 | 半角数字 7 桁 | お取引先の口座番号を入力します。 |



- 債権金額(円)により検索する場合には、最小額および最高額の両項目を指定してください。
■ 支払期日により検索する場合には、開始日および終了日の両項目を指定してください。

② 債権の選択

1. 検索条件確認および再検索を行う場合は、[検索条件表示]ボタンをクリックします。

▶ 検索条件項目が表示されます。



- 検索項目の詳細は前ページをご参照ください。
- 検索条件項目を閉じる場合には、[検索条件非表示]ボタンをクリックします。

2. 支払等記録対象債権一覧の中から対象取引の[選択]ボタンをクリックします。

▶ 支払等記録請求仮登録画面が表示されます。
次ページへお進みください。



- [詳細]ボタンのクリックにより債権内容を確認できます。

2

支払等記録請求データの仮登録

ここでは 支払等記録請求データの仮登録について説明します。

① 支払等記録請求の仮登録

1. [全て表示]ボタンのクリックにより債権内容の全項目が確認できます。

2. 必要に応じて「請求者 Ref.No.」を半角英数字 40 文字以内で入力します。



■ お客さまとお取引先で支払等記録を管理するためのフリー入力項目です。

(英字については大文字、記号については、下記の4種が入力可です。)

- ・ (括弧開始
- ・) 括弧終了
- ・ - ハイフン
- ・ . ピリオド

3. 次ページ以降入力項目を参考に支払等記録情報の入力を行います。

4. [仮登録の確認へ]ボタンをクリックします。

▶ 支払等記録請求仮登録画面が表示されます。

■ 支払等記録請求仮登録画面について

1. 支払等記録情報

■ 支払等記録情報

● 基本情報

| | |
|------------------|--|
| 請求者区分 | 被支払者 |
| 支払日 (必須) ① | 2015/09/22 (YYYY/MM/DD) |
| 支払金額 (円) (必須) ② | 10000000 (半角数字10桁以内) |
| 費用等 (円) ③ | (半角数字10桁以内) |
| 債務消滅原因 (必須) ④ | 弁済(代物弁済を含む) ▼ |
| ⑤ | 弁済(代物弁済を含む): (全角255文字以内) |
| 正当な利益に係る事由 ⑥ | <input type="radio"/> 民法上の保証人 <input type="radio"/> 物上保証人 <input type="radio"/> その他(テキスト入力) <input checked="" type="radio"/> 指定しない |
| 正当な利益に係る事由コメント ⑦ | (全角255文字以内) |

ページの先頭に戻る

| No | 項目名 | 必須 任意 | 属性 | 説明 |
|----|--------------|----------|---------------|--|
| 1 | 支払日 | 必須 | 半角 YYYY/MM/DD | 支払日を入力します。 |
| 2 | 支払金額(円) | 必須 | 半角数字 10 桁以内 | 支払済とする金額を入力します。 |
| 3 | 費用等(円) | 任意 | 半角数字 10 桁以内 | 費用を入力します。 |
| 4 | 債務消滅原因 | 必須 | ————— | 債務の消滅原因を選択します。 |
| 5 | | 任意 | 全角 255 文字以内 | 原因の詳細を記入します。 |
| 6 | 正当な利益に係る事由 | 必須 | ————— | 「民法上の保証人」「物上保証人」「その他(テキスト入力)」「指定しない」より選択します。 |
| 7 | 正当な利益に係るコメント | 任意 | 全角 255 文字以内 | No.6「その他(テキスト入力)」を選択した場合に内容を入力します。 |

2. 支払等記録情報

●支払者情報(請求先情報)

取引先選択 ☐ **直接入力**

「取引先選択」ボタンから、事前に行なわれたお申し込みの取引先情報を入力できます。

| | | |
|------------------------|--|------------|
| 利用者番号(必須) (8) | <input type="text" value="000008524"/> | <半角英数字9文字> |
| 金融機関コード(必須) (9) | <input type="text" value="9999"/> | <半角数字4桁> |
| 支店コード(必須) (10) | <input type="text" value="100"/> | <半角数字3桁> |
| 口座種別(必須) (11) | <input type="radio"/> 普通 <input =""="" checked="" type="radio"/> 当座 <input type="radio"/> 別荘 | |
| 口座番号(必須) (12) | <input type="text" value="2149740"/> | <半角数字7桁> |
| 取引先登録名 (13) | <input type="text" value="でんさい商事株式会社"/> 「直接入力」を選択している場合は、「取引先登録名」を入力する必要があります。 | |

[ページの先頭に戻る](#)

■申請情報

| | |
|------------------|---|
| 担当者 | でんさい一 郎 |
| コメント (14) | <div style="border: 1px solid #ccc; height: 100px;"></div> <250文字以内> |

[ページの先頭に戻る](#)

[illegible]

- 支払者情報(請求先情報)⑧～⑬は、[取引先選択]ボタンをクリックし、取引先の選択により自動的に表示されます。
詳細は「IV Q&A・補足資料－② 各画面における共通操作」をご参照ください。
- 金融機関コード、支店コードが不明な場合、[金融機関選択]ボタンのクリックにより検索できます。
- 操作方法の詳細は「IV Q&A・補足資料－② 各画面における共通操作」をご参照ください。

| No | 項目名 | 必須 任意 | 属性 | 説明 |
|----|---------|----------|------------|---------------------------------|
| 8 | 利用者番号 | 必須 | 半角英数字 9 桁 | お取引先の利用者番号を入力します。 (英字は大文字のみ) |
| 9 | 金融機関コード | 必須 | 半角数字 4 桁 | お取引先の金融機関コードを入力します。 |
| 10 | 支店コード | 必須 | 半角数字 3 桁 | お取引先の支店コードを入力します。 |
| 11 | 口座種別 | 必須 | ————— | 「普通」「当座」のいずれかを選択します。 |
| 12 | 口座番号 | 必須 | 半角数字 7 桁 | お取引先の口座番号を入力します。 |
| 13 | 取引先登録名 | 任意 | 全角 60 文字以内 | 管理上のお取引先名を入力します。 |
| 14 | コメント | 任意 | 250 文字以内 | 承認者への連絡事項等を入力します。 |



■取引先項目を直接入力する場合は、「直接入力」をチェックしてください。

② 支払等記録請求仮登録の確認

トップ 債権情報照会 債権発生請求 債権譲渡請求 債権一括請求 譲渡申込 その他請求 管理業務

変更記録 債証記録 支払等記録

支払等記録請求仮登録確認 SCKPAY11104

① 対象の債権を選択 → ② 仮登録内容を入力 → ③ 仮登録内容を確認 → ④ 仮登録完了

以下内容で支払等記録請求の仮登録を行います。
内容を確認後、「内容を確認しました」ボタンをクリックし、「仮登録の実行」ボタンを押してください。

全て表示 表示内容も切替えます。

■ 決済口座情報(請求者情報)

| | |
|------------|--|
| 利用番号 | 0000005K3 |
| 法人名/個人事業者名 | でんたい食品 |
| 口座 | 9999 でんたい銀行 100 本店 当座 2149946 97974237 |
| 請求者No | |

■ 債権情報

● 基本情報

| | |
|-----------|--------------------|
| 記録番号 | 000000524000000005 |
| 発生日 | 2015/09/20 |
| 支払期日 | 2015/11/30 |
| 債権金額(PD) | 10,000,000 |
| 未決済金額(PD) | 10,000,000 |
| 異議申立 | 無 |

● 債務者情報

| | |
|------------|--|
| 法人名/個人事業者名 | でんたい商事株式会社 |
| 口座 | 9999 でんたい銀行 100 本店 当座 2149740 97974237 |

● 債権者情報

| | |
|------------|--|
| 法人名/個人事業者名 | でんたい食品 |
| 口座 | 9999 でんたい銀行 100 本店 当座 2149946 97974237 |

■ 支払等記録情報

● 基本情報

| | |
|----------|------------|
| 請求者区分 | 請求者 |
| 支払日 | 2015/09/22 |
| 支払金額(PD) | 10,000,000 |
| 債務消滅理由 | 異議(代物金)を含む |

● 支払者情報(請求者情報)

| | |
|------------|-------------------------------|
| 利用番号 | 0000005K4 |
| 法人名/個人事業者名 | でんたい商事株式会社 |
| 口座 | 9999 でんたい銀行 100 本店 当座 2149740 |
| 取引先登録名 | でんたい商事株式会社 |

■ 申請情報

| | |
|------|--------|
| 担当者 | でんたい一課 |
| コメント | |

内容を確認後、「内容を確認しました」ボタンをクリックし、「仮登録の実行」ボタンを押してください。
内容を確認しました

戻る 仮登録の実行

1. 支払等記録請求仮登録内容を確認し、「内容を確認しました」をチェックします。

2. [仮登録の実行]ボタンをクリックします。

▶ 支払等記録請求仮登録完了画面が表示されます。

トップ
検索情報照会
検索実行請求
検索履歴請求
検索一括請求
請求申込
この他請求
管理画面

支払記録 債権記録 支払記録
支払記録

支払等記録請求振替録完了
SOCKPAY11100

① 対象の債権を選択
➡
② 振替録内容を入力
➡
③ 振替録内容確認
➡
④ 振替録完了

印刷

支払等記録請求の振替録が完了しました。承認者による承認を受けてください。

全て表示
※表示内容が5件以上あります。

● 受付情報
ページ:1/1件数:1

| | | |
|------------------|---|-------------|
| 請求番号 | S0016201509220000180 | ページ:1/1件数:1 |
| ● 決済①控帳情報(請求者情報) | | |
| 利用者番号 | 00000003K3 | |
| 法人名/個人事業者名 | でんたい株式会社 | |
| 口座 | 9999 でんたい(銀行) 100 本店 口座 21439948 トヨタ(307) | |
| 請求者Ref.No. | | |

● 債権情報
ページ:1/1件数:1

| | |
|------------|---|
| ● 基本情報 | |
| 記録番号 | 0000000324000000R00005 |
| 発生日 | 2015/09/23 |
| 支払期日 | 2015/11/30 |
| 債権金額(PD) | 10,000,000 |
| 未決済金額(PD) | 10,000,000 |
| 異議申立 | 無 |
| ● 債権者情報 | |
| 法人名/個人事業者名 | でんたい商事株式会社 |
| 口座 | 9999 でんたい(銀行) 100 本店 口座 21439948 トヨタ(307) |
| ● 債権者情報 | |
| 法人名/個人事業者名 | でんたい株式会社 |
| 口座 | 9999 でんたい(銀行) 100 本店 口座 21439948 トヨタ(307) |

● 支払等記録情報
ページ:1/1件数:1

| | |
|----------------|----------------------------------|
| ● 基本情報 | |
| 請求者区分 | 株式会社 |
| 支払日 | 2015/09/22 |
| 支払金額(PD) | 10,000,000 |
| 債権消滅理由 | 異議(引当引当金含む) |
| ● 支払者情報(請求先情報) | |
| 利用者番号 | 000000024 |
| 法人名/個人事業者名 | でんたい商事株式会社 |
| 口座 | 9999 でんたい(銀行) 100 本店 口座 21439740 |
| 取引先登録名 | でんたい商事株式会社 |

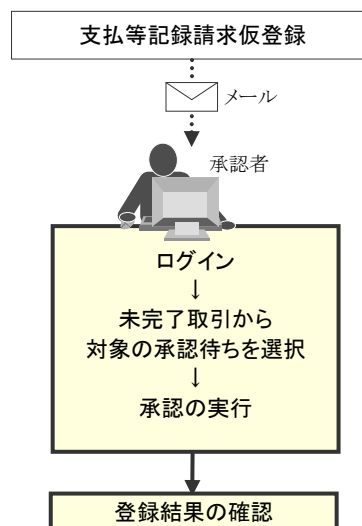
● 申請情報
ページ:1/1件数:1

| | |
|-------|-----------|
| ● 申請者 | |
| 担当者 | でんたい 1 一郎 |
| コメント | |

トップに戻る
印刷

- ▶ トップ画面が表示されます。

以上で支払等記録請求の仮登録が行われ、承認申請されました。



3

登録結果の確認

ここでは

仮登録した支払等記録請求の承認完了後、『でんさいネット』で支払等記録が成立し、トップ画面に通知されますので、内容を確認します。

① 結果通知の選択

1. トップ画面の通知情報一覧から登録結果を確認する通知管理番号の[詳細]ボタンをクリックします。

▶ 支払等記録請求結果詳細画面が表示されます。
「Ⅱ 支払等記録の請求方法－14 ページ」へお進みください。



■ 通知情報一覧には直近の5件が表示されています。

2. トップ画面に登録結果を確認する通知管理番号がない場合は、[通知情報一覧]ボタンをクリックします。

▶ 通知情報一覧画面が表示されます。

② 結果通知の検索

1. [検索条件表示]ボタンをクリックします。

▶ 検索条件項目が表示されます。

i ■ 検索条件項目を閉じる場合には、[検索条件非表示]ボタンをクリックします。

2. 次ページ検索項目を参考に検索条件の指定を行います。

詳細は、次ページをご参照ください

3. [検索]ボタンをクリックします。

▶ 下段に検索した通知結果一覧が表示されます。

4. 登録結果を確認する通知管理番号の[詳細]ボタンをクリックします。

▶ 支払等記録請求の内容が表示されます。

「Ⅱ 支払等記録の請求方法－14 ページ」にお進みください。

| 検索 | 状態 | 伝票日付 | 【通知の種別】 タイトル 【通知管理番号】 | 決済口座 | 取引先 【記録番号】 | 削除 |
|----|----|------------------|--|---|---------------|--------------------------|
| 詳細 | 未読 | 2015/09/22 10:01 | 【支払記録】 支払記録請求結果(債権者) (T2016201509220004089) | でんたい食品 100 半通 振込 2149946 | - | <input type="checkbox"/> |
| 詳細 | 未読 | 2015/09/22 10:29 | 【支払記録】 支払記録請求結果(債権者) (T2016201509220004546) | でんたい食品 100 半通 振込 2149946 | - | <input type="checkbox"/> |
| 詳細 | 未読 | 2015/09/22 10:46 | 【支払記録】(債権者請求) 支払記録(債権者請求方式)通知 (T2016201509220004222) | 【債権者】 でんたい食品株式会社 発生日:2015/09/22 支払期日:2015/11/20 取引金額:10,000,000 (30000012400000P00005) | - | <input type="checkbox"/> |
| 詳細 | 未読 | 2015/09/22 10:47 | 【支払記録】(債権者請求) 支払記録(債権者請求方式)請求結果 (T2016201509220004396) | 【債権者】 でんたい食品株式会社 発生日:2015/09/22 支払期日:2015/11/20 取引金額:10,000,000 (30000012400000P00008) | - | <input type="checkbox"/> |
| 詳細 | 未読 | 2015/09/22 10:54 | 【支払記録】(債権者請求) 支払記録(債権者請求方式)請求結果 (T2016201509220004381) | 【債権者】 でんたい食品株式会社 発生日:2015/09/22 支払期日:2015/11/20 取引金額:10,000,000 (30000012400000P00008) | - | <input type="checkbox"/> |
| 詳細 | 未読 | 2015/09/22 14:56 | 【支払記録】 支払記録請求 (T2016201509220004189) | でんたい食品 100 半通 振込 2149946 | - | <input type="checkbox"/> |
| 詳細 | 未読 | 2015/09/22 14:56 | 【支払記録】(債権者請求) 支払記録(債権者請求方式)通知 (T2016201509220004188) | 【債権者】 でんたい食品株式会社 発生日:2015/09/22 支払期日:2015/11/20 取引金額:10,000,000 (30000012400000P00001) | - | <input type="checkbox"/> |
| 詳細 | 未読 | 2015/09/22 18:56 | 【支払記録】(債権者請求) 支払記録(債権者請求方式)通知 (T2016201509220004220) | 【債権者】 でんたい食品株式会社 発生日:2015/09/22 支払期日:2015/11/20 取引金額:10,000,000 (30000012400000P00001) | - | <input type="checkbox"/> |
| 詳細 | 未読 | 2015/09/22 18:57 | 【支払記録】(債権者請求) 支払記録(債権者請求方式)請求結果 (T2016201509220004183) | 【債権者】 でんたい食品株式会社 発生日:2015/09/22 支払期日:2015/11/20 取引金額:10,000,000 (30000012400000P00005) | - | <input type="checkbox"/> |
| 詳細 | 未読 | 2015/09/22 18:58 | 【支払記録】(債権者請求) 支払記録(債権者請求方式)請求結果 (T2016201509220004185) | 【債権者】 でんたい食品株式会社 発生日:2015/09/22 支払期日:2015/11/20 取引金額:10,000,000 (30000012400000P00001) | - | <input type="checkbox"/> |

【検索項目】



- 通知情報一覧の検索条件項目は、すべて任意項目です。
検索したい条件項目のみ指定してください。

| ■ 検索条件 | |
|----------|--|
| 通知管理番号 ① | <input type="text"/> (半角英数字20文字) |
| ご案内日時 ② | <input type="text"/> <input type="text"/> ~ <input type="text"/> <input type="text"/> (YYYY/MM/DD) (HH:MM) |
| 通知の種類 ③ | <input type="text"/> |
| 表示条件 ④ | <input checked="" type="checkbox"/> 未読 <input type="checkbox"/> 既読 <input type="checkbox"/> 削除済み |

| ■ 決済口座情報 | |
|----------|---|
| 決済口座選択 | |
| 支店コード ⑤ | <input type="text"/> (半角数字3桁) 支店選択 |
| 口座種別 ⑥ | <input type="radio"/> 普通 <input type="radio"/> 当座 <input type="radio"/> 別段 <input checked="" type="radio"/> 指定しない |
| 口座番号 ⑦ | <input type="text"/> (半角数字7桁) |

[ページの先頭に戻る](#)



- 決済口座情報⑤～⑦は、[決済口座選択]ボタンをクリックし、決済口座の選択により自動的に表示されます。
- 支店コードが不明な場合、[支店選択]ボタンのクリックにより検索できます。
- 操作方法の詳細は「Ⅳ Q&A・補足資料－② 各画面における共通操作」をご参照ください。

| No | 項目名 | 必須 任意 | 属性(桁数) | 説明 |
|----|--------|----------|---------------------------|--|
| 1 | 通知管理番号 | 任意 | 半角英数字 20 文字 | メールにて通知された通知管理番号を入力します。 (英字は大文字のみ) |
| 2 | ご案内日時 | 任意 | 半角 YYYY/MM/DD 半角 HH:MM | ご案内日時を開始通知年月日、開始通知時間、 終了通知年月日、終了通知時間順に入力します。 |
| 3 | 通知の種類 | 任意 | _____ | お取引の通知の種別をリストより指定する場合は、 リストより「支払等記録」または「当事者による支払 等記録」を選択します。 |
| 4 | 表示条件 | 任意 | _____ | お取引の表示条件を「未読」「既読」「削除済み」よ りチェックし選択します。 |
| 5 | 支店コード | 任意 | 半角数字 3 桁 | 決済口座の支店コードを入力します。 |
| 6 | 口座種別 | 任意 | _____ | 決済口座の口座種別を「普通」「当座」「指定しな い」より選択します。 |
| 7 | 口座番号 | 任意 | 半角数字 7 桁 | 決済口座の口座番号を入力します。 |



■ ご案内日時により検索する場合は、開始通知日時および終了通知日時(4項目)すべてを指定してください。

③ 結果通知の確認

でんさい銀行 でんさい一歩ログイン中 [閉じる](#)

最終操作日時: 2015/09/22 10:54:52

支払等記録請求結果詳細 SOCKPAY11204

[印刷](#)

以下内容で請求が受け付けられました。

[全て表示](#) [表示内容を切り替えます。](#)

■ 通知管理情報

| | | |
|--------|----------------------|---------------------------|
| 通知管理番号 | T0016201509220000688 | ページの先頭へ戻る |
|--------|----------------------|---------------------------|

■ 決済口座情報(請求者情報)

| | | |
|------------|--|---------------------------|
| 利用番号 | 0000005K3 | ページの先頭へ戻る |
| 法人名/個人事業者名 | でんさい食品 | |
| 口座 | 9999 でんさい銀行 100 本店 当座 2149946 デンサイ3727 | |

■ 基本情報

| | |
|---------------------|---|
| 依頼番号 | 0016201509220000001012 |
| 請求者Ref.No. | |
| 記録番号 | 0000008S24000000000005 |
| 依頼金額(PD) | 10,000,000 |
| 未決済金額(PD) | 0 |
| 支払期日 | 2015/11/30 |
| 支払等記録日 (電子記録年月日) | 2015/09/22 |
| 支払金額(PD) | 10,000,000 |
| 費用等(PD) | 0 |
| 依頼清算原因 | <input type="checkbox"/> 前払金未清以外による支払(キースト入力) |
| 依頼清算原因コメント | 無事(代物未清を含む): |
| 支払日 | 2015/09/22 |
| 支払者区分 | 債務者 |

[ページの先頭へ戻る](#)

■ 被災者情報

| | | |
|------------|---|---------------------------|
| 法人名/個人事業者名 | でんさい食品 | ページの先頭へ戻る |
| 口座 | 9999 でんさい銀行 デンサイ4727 100 本店 当座 2149946 デンサイ3727 | |

■ 支払者情報

| | | |
|------------|---|---------------------------|
| 利用番号 | 0000008S24 | ページの先頭へ戻る |
| 法人名/個人事業者名 | でんさい商事株式会社 | |
| 口座 | 9999 でんさい銀行 デンサイ4727 100 本店 当座 2149740 デンサイ3727 | |

[ページの先頭へ戻る](#)

[閉じる](#) [印刷](#)

1. 詳細の支払等記録請求内容を表示する場合は、[全て表示]ボタンをクリックし、支払等記録請求内容を確認します。

2. 支払等記録請求内容の印刷を行う場合は、[印刷]ボタンをクリックします。

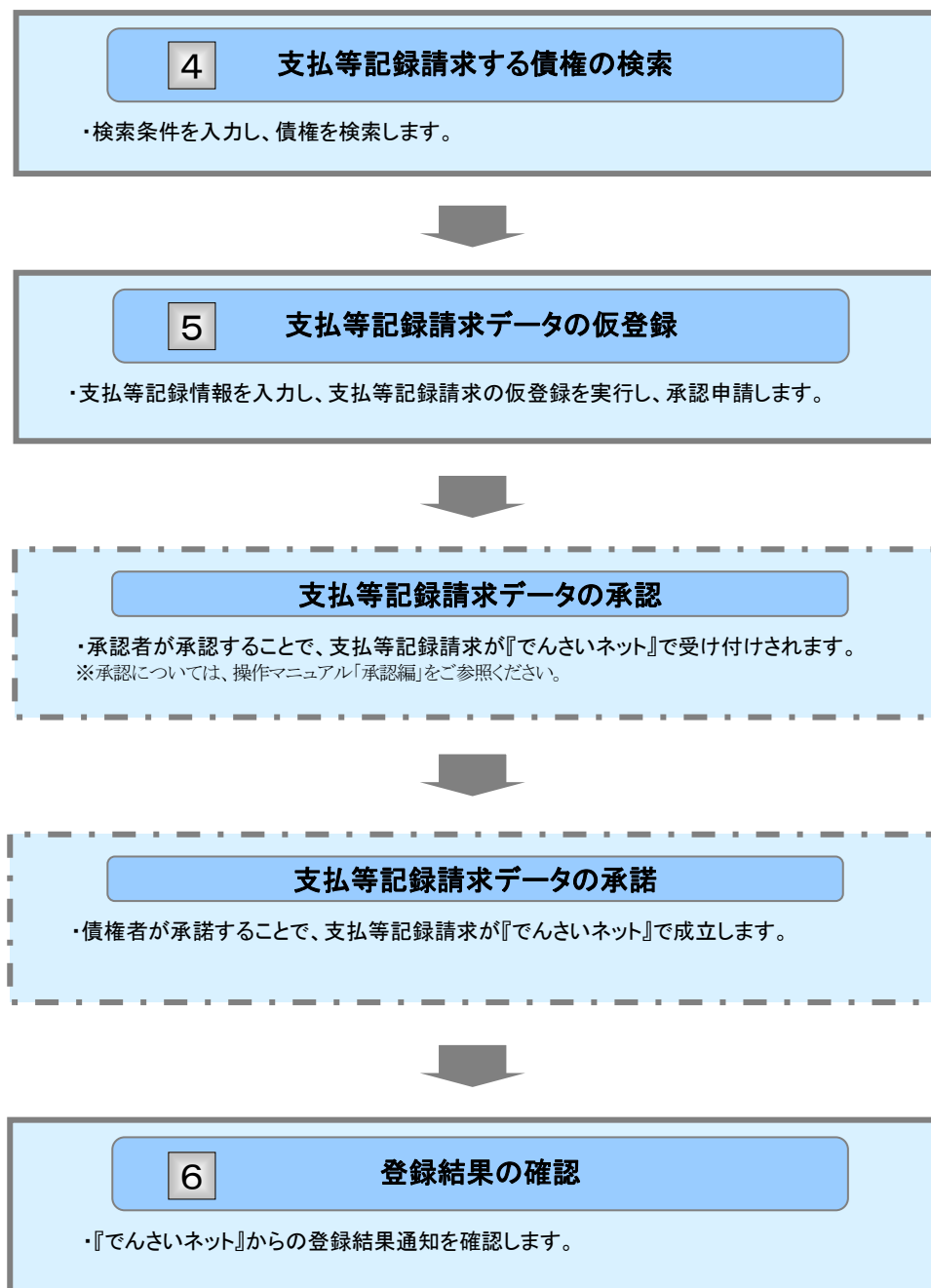
▶ PDF 形式にて印刷または保存できます。

3. [閉じる]ボタンをクリックします。

▶ トップ画面が表示されます。

■債務者、保証人からの支払等記録請求の流れ

ここでは 債務者、保証人からの支払等記録請求の流れについて説明します。



4

支払等記録請求する債権の検索

ここでは

支払等記録請求する債権を検索する方法について説明します。



■「記録請求」の担当者権限が必要です。

① 債権の検索

1. トップ画面の[その他請求]タブをクリックします。
▶ その他請求メニュー画面が表示されます。

2. [支払等記録]ボタンをクリックします。
▶ 支払等記録メニュー画面が表示されます。

3. [登録]ボタンをクリックします。
▶ 支払等記録請求対象債権検索画面が表示されます。

4. 次ページ検索項目を参考に検索条件を指定します。

5. [検索]ボタンをクリックします。
▶ 支払等記録対象債権一覧が表示されます。

詳細は、次ページをご参照ください

【検索項目】



- 支払等記録対象債権一覧の検索条件項目は、以下のとおりです。
①～⑤の入力必須項目と、検索したい条件項目を指定してください。

The screenshot shows a web form for searching payment records. Numbered callouts point to the following fields: 1. Branch Code (支店コード), 2. Account Type (口座種別), 3. Account Number (口座番号), 4. Requester Category (請求者区分), 5. Search Method (検索方法選択), 6. Record Number (記録番号), 7. Claim Amount (債権金額), 8. Payment Date (支払期日), 9. Payment Record (支払等記録有無), 10. Trust Record (信託記録有無), 11. Financial Institution Code (金融機関コード), 12. Branch Code (支店コード), 13. Account Type (口座種別), 14. Account Number (口座番号).



- 決済口座情報①～③は、[決済口座選択]ボタンをクリックし、決済口座の選択により自動的に表示されます。
- 支店コードが不明な場合、[支店選択]ボタンのクリックにより検索できます。
- 債務者/債権者情報⑪～⑭は、[取引先選択]ボタンをクリックし、取引先の選択により自動的に表示されます。
- 金融機関コード、支店コードが不明な場合、[金融機関選択]ボタンのクリックにより検索できます。
- 操作方法の詳細は「Ⅳ Q&A・補足資料」② 各画面における共通操作をご参照ください。

| No | 項目名 | 必須 任意 | 属性(桁数) | 説明 |
|----|---------|----------|---------------|---|
| 1 | 支店コード | 必須 | 半角数字 3 桁 | 決済口座の支店コードを入力します。 |
| 2 | 口座種別 | 必須 | ————— | 決済口座の口座種別を「普通」「当座」より選択します。 |
| 3 | 口座番号 | 必須 | 半角数字 7 桁 | 決済口座の口座番号を入力します。 |
| 4 | 請求者区分 | 必須 | ————— | 「支払等記録を請求する事由」を選択します。 |
| 5 | 検索方法選択 | 必須 | ————— | 検索方法を「記録番号による検索」「詳細条件による検索」より選択します。 |
| 6 | 記録番号 | —— | 半角英数字 20 文字 | No5「検索方法選択」が「記録番号による検索」の場合、お取引の記録番号を入力必須とします。 (英字は大文字のみ) |
| 7 | 債権金額(円) | 任意 | 半角数字 10 桁 | お取引の債権金額を入力します。 |
| 8 | 支払期日 | 任意 | 半角 YYYY/MM/DD | お取引の支払期日を入力します。 |
| 9 | 支払等記録有無 | 任意 | ————— | お取引の支払等記録有無を選択します。 |
| 10 | 信託記録有無 | 任意 | ————— | お取引の信託記録有無を選択します。 |
| 11 | 金融機関コード | 任意 | 半角数字 4 桁 | お取引先の金融機関を入力します。 |
| 12 | 支店コード | 任意 | 半角数字 3 桁 | お取引先の支店コードを入力します。 |
| 13 | 口座種別 | 任意 | ————— | お取引先の口座種別を「普通」「当座」より選択します。 |
| 14 | 口座番号 | 任意 | 半角数字 7 桁 | お取引先の口座番号を入力します。 |



- 債権金額(円)により検索する場合には、最小額および最高額の両項目を指定してください。
■ 支払期日により検索する場合には、開始日および終了日の両項目を指定してください。

② 債権の選択

1. 検索条件確認および再検索を行う場合は、[検索条件表示]ボタンをクリックします。

▶ 検索条件項目が表示されます。



- 検索項目の詳細は前ページをご参照ください。
- 検索条件項目を閉じる場合には、[検索条件非表示]ボタンをクリックします。

2. 支払等記録対象債権一覧の中から対象取引の[選択]ボタンをクリックします。

▶ 支払等記録請求仮登録画面が表示されます。
次ページへお進みください。



- [詳細]ボタンのクリックにより債権内容を確認できます。

5

支払等記録請求データの仮登録

ここでは

支払等記録請求データの仮登録について説明します。

① 支払等記録請求の仮登録

1. [全て表示]ボタンのクリックにより債権内容の全項目が確認できます。

2. 必要に応じて「請求者 Ref.No.」を半角英数字 40 文字以内で入力します。



■ お客さまとお取引先で支払等記録を管理するためのフリー入力項目です。
(英字は大文字、記号は下記の4種が入力可です。)

- ・ (括弧開始
- ・) 括弧終了
- ・ - ハイフン
- ・ . ピリオド

3. 次ページ入力項目を参考に支払等記録情報の入力を行います。

4. [仮登録の確認へ]ボタンをクリックします。

▶ 支払等記録請求仮登録画面が表示されます。

■ 支払等記録請求仮登録画面について

1. 支払等記録情報

■ 支払等記録情報

● 基本情報

| | |
|------------------|--|
| 請求者区分 | 支払者 |
| 支払日 (必須) ① | 2015/09/22 (YYYY/MM/DD) |
| 支払金額 (円) (必須) ② | 30000000 (半角数字10桁以内) |
| 費用等 (円) ③ | (半角数字10桁以内) |
| 債務消滅原因 (必須) ④ ⑤ | 弁済 (代物弁済を含む) ▼ |
| | 弁済 (代物弁済を含む): (全角255文字以内) |
| 正当な利益に係る事由 ⑥ | <input type="radio"/> 民法上の保証人 <input type="radio"/> 物上保証人 <input type="radio"/> その他(テキスト入力) <input checked="" type="radio"/> 指定しない |
| 正当な利益に係る事由コメント ⑦ | (全角255文字以内) |

ページの先頭に戻る

| No | 項目名 | 必須 任意 | 属性 | 説明 |
|----|--------------|----------|---------------|--|
| 1 | 支払日 | 必須 | 半角 YYYY/MM/DD | 支払日を入力します。 |
| 2 | 支払金額 (円) | 必須 | 半角数字 10 桁以内 | 支払済とする金額を入力します。 |
| 3 | 費用等 (円) | 任意 | 半角数字 10 桁以内 | 費用を入力します。 |
| 4 | 債務消滅原因 | 必須 | ————— | 債務の消滅原因を選択します。 |
| 5 | | 任意 | 全角 255 文字以内 | 原因の詳細を記入します。 |
| 6 | 正当な利益に係る事由 | 必須 | ————— | 「民法上の保証人」「物上保証人」「その他(テキスト入力)」「指定しない」より選択します。 |
| 7 | 正当な利益に係るコメント | 任意 | 全角 255 文字以内 | No.6「その他(テキスト入力)」を選択した場合に内容を入力します。 |

2. 支払等記録情報

● 被支払者情報(請求先情報)

「取引先選択」ボタンから、事前に存在確認を済ませた取引先情報を入力できます。

取引先選択 ☐ **直接入力**

利用者番号(必須) ⑧ 000008SK3 (半角英数字9文字)

金融機関コード(必須) ⑨ 9999 (半角数字4桁)

支店コード(必須) ⑩ 100 (半角数字3桁)

口座種別(必須) ⑪ ☐ 普通 ☒ 当座 ☐ 別段

口座番号(必須) ⑫ 2149946 (半角数字7桁)

取引先登録名 ⑬ だんさい食品 (全角60文字以内)

「直接入力」を選択している場合は、「取引先登録名」を入力する必要があります。

[ページの先頭に戻る](#)

申請情報

担当者 だんさい一部

コメント ⑭ (250文字以内)

[ページの先頭に戻る](#)

- 支払者情報(請求先情報)⑧～⑬は、[取引先選択]ボタンをクリックし、取引先の選択により自動的に表示されます。
詳細は「Ⅳ Q&A・補足資料」② 各画面における共通操作」をご参照ください。
- 金融機関コード、支店コードが不明な場合、[金融機関選択]ボタンのクリックにより検索できます。
- 操作方法の詳細は「Ⅳ Q&A・補足資料」② 各画面における共通操作」をご参照ください。

| No | 項目名 | 必須 任意 | 属性 | 説明 |
|----|---------|----------|------------|---------------------------------|
| 8 | 利用者番号 | 必須 | 半角英数字 9 桁 | お取引先の利用者番号を入力します。 (英字は大文字のみ) |
| 9 | 金融機関コード | 必須 | 半角数字 4 桁 | お取引先の金融機関コードを入力します。 |
| 10 | 支店コード | 必須 | 半角数字 3 桁 | お取引先の支店コードを入力します。 |
| 11 | 口座種別 | 必須 | ————— | 「普通」「当座」のいずれかを選択します。 |
| 12 | 口座番号 | 必須 | 半角数字 7 桁 | お取引先の口座番号を入力します。 |
| 13 | 取引先登録名 | 任意 | 全角 60 文字以内 | 管理上のお取引先名を入力します。 |
| 14 | コメント | 任意 | 250 文字以内 | 承認者への連絡事項等を入力します。 |



■ 取引先項目を直接入力する場合は、「直接入力」をチェックしてください。

② 支払等記録請求仮登録の確認

トップ 債権情報照会 債権発生請求 債権譲渡請求 債権一括請求 請求申込 ⑥ 仮登録 管理業務

支払等記録請求仮登録確認 SCKPAY11104

① 対象の債権を選択 → ② 仮登録内容を入力 → ③ 仮登録内容を確認 → ④ 仮登録完了

以下の内容で支払等記録請求の仮登録を行います。
内容を確認後、「内容を確認しました」ボタンをクリックし、「仮登録の実行」ボタンを押してください。

全て表示 表示内容の切り替え

■ 決済口座情報 (請求者情報)

| | |
|------------|--------------------------------------|
| 利用番号 | 00000024 |
| 法人名/個人事業者名 | でんたい商事株式会社 |
| 口座 | 9999 でんたい銀行 100 本店 当座 2143740 サブバンク2 |
| 請求者ID No. | |

▶ 仮登録の実行

■ 債権情報

● 債権本情報

| | |
|-----------|----------------------|
| 記録番号 | 00000052400000000000 |
| 発生日 | 2015/08/21 |
| 支払期日 | 2015/11/21 |
| 債権金額(PD) | 30,000,000 |
| 未決済金額(PD) | 30,000,000 |
| 異議申立 | 無 |

▶ 仮登録の実行

● 債権者情報

| | |
|------------|--------------------------------------|
| 法人名/個人事業者名 | でんたい商事株式会社 |
| 口座 | 9999 でんたい銀行 100 本店 当座 2143740 サブバンク2 |

▶ 仮登録の実行

● 債権者情報

| | |
|------------|--------------------------------------|
| 法人名/個人事業者名 | でんたい食品 |
| 口座 | 9999 でんたい銀行 100 本店 当座 2143940 サブバンク2 |

▶ 仮登録の実行

■ 支払等記録情報

● 債権本情報

| | |
|----------|-------------|
| 請求者区分 | 支払者 |
| 支払日 | 2015/09/22 |
| 支払金額(PD) | 30,000,000 |
| 債権消滅理由 | 消滅(代物弁済を含む) |

▶ 仮登録の実行

● 請求元者情報 (請求元情報)

| | |
|------------|-------------------------------|
| 利用番号 | 000000543 |
| 法人名/個人事業者名 | でんたい食品 |
| 口座 | 9999 でんたい銀行 100 本店 当座 2143940 |
| 取引先登録名 | でんたい食品 |

▶ 仮登録の実行

■ 申請情報

| | |
|------|--------|
| 担当者 | でんたい一席 |
| コメント | |

▶ 仮登録の実行

内容を確認後、「内容を確認しました」ボタンをクリックし、「仮登録の実行」ボタンを押してください。
③ 内容を確認しました

戻る 仮登録の実行

1. 支払等記録請求仮登録内容を確認し、「内容を確認しました」をチェックします。

2. [仮登録の実行]ボタンをクリックします。

▶ 支払等記録請求仮登録完了画面が表示されます。

③ 支払等記録請求仮登録の完了

1. 詳細の支払等記録請求内容を表示する場合は、[全て表示]ボタンをクリックし、支払等記録請求内容を確認します。

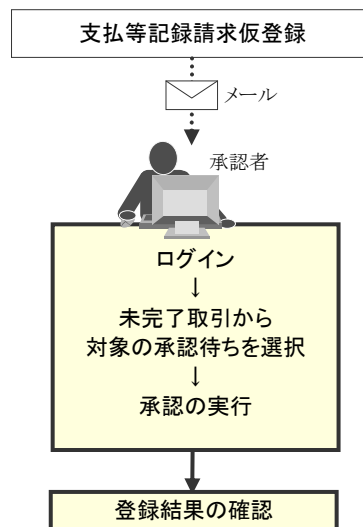
2. 支払等記録請求内容の印刷を行う場合は、[印刷]ボタンをクリックします。

▶ PDF 形式にて印刷または保存が行えます。

3. [トップへ戻る]ボタンをクリックします。

▶ トップ画面が表示されます。

以上で支払等記録請求の仮登録が行われ、承認申請されました。



承認後、債権者の承諾により支払等記録請求が成立します。

6

登録結果の確認

ここでは

仮登録した支払等記録請求の承認、および債権者の承諾完了後、『でんさいネット』で支払等記録が成立し、トップ画面に通知されますので、内容を確認します。

① 結果通知の選択

■ ログインアカウント情報
XXXXXXXX株式会社
でんさいネット 課
Tel: 099-XXXX-XXXX

新規に利用日時
2015/09/10 15:49:08

| 詳細 | ご案内日時 (通知管理番号) | 通知の種類 タイトル |
|----|---|----------------------------------|
| 詳細 | 2015/09/10 15:56 77001620150010000039177 | 変更記録 変更記録承認依頼通知 |
| 詳細 | 2015/09/10 15:51 77001620150010000039875 | 発生記録(債権者請求) 発生記録(債権者請求方式)請求結果 |
| 詳細 | 2015/09/10 15:04 77001620150010000037065 | 変更記録 変更記録承認依頼通知 |
| 詳細 | 2015/09/10 15:16 77001620150010000036185 | 発生記録(債権者請求) 発生記録(債権者請求方式)通知 |
| 詳細 | 2015/09/10 15:16 77001620150010000036125 | 発生記録(債権者請求方式)予約取消通知(債権者) |

■ 通知情報一覧

現在の承認待ち件数は合計3件です。

☐ 承認待ち請求待ち取り消し - 2件 (期限満了 - 0件)

※ 直近14日間の承認待ち請求待ちの期限切れ - 無件 - 0件 (承認済に含みます)

☐ 期限切れ取り消し - 0件 (期限満了 - 0件、期限切れ - 0件)

☐ 承認待ち取り消し - 1件 (期限満了 - 0件、期限切れ - 0件)

※ 直近14日間で、承認待ちの期限切れは無件に含みます。承認待ち請求待ちの件数は、承認待ち一覧に自動で更新されます。

■ 承認未承認状況一覧

申請(再登録)済みの取り消し、処理状況を確認できます。

1. トップ画面の通知情報一覧から登録結果を確認する通知管理番号の[詳細]ボタンをクリックします。

▶ 支払等記録請求結果詳細画面が表示されます。
「Ⅱ 支払等記録の請求方法-27 ページ」へお進みください。



■ 通知情報一覧には直近の5件が表示されています。

2. トップ画面に登録結果を確認する通知管理番号がない場合は、[通知情報一覧]ボタンをクリックします。

▶ 通知情報一覧画面が表示されます。

② 結果通知の検索

1. [検索条件表示]ボタンをクリックします。

▶ 検索条件項目が表示されます。



■ 検索条件項目を閉じる場合には、[検索条件非表示]ボタンをクリックします。

2. 次ページ検索項目を参考に検索条件を指定します。

詳細は、次ページをご参照ください

3. [検索]ボタンをクリックします。

▶ 下段に検索した通知結果一覧が表示されます。

4. 登録結果を確認する通知管理番号の[詳細]ボタンをクリックします。

▶ 支払等記録請求の内容が表示されます。

「Ⅱ 支払等記録の請求方法－14 ページ」
へお進みください。

【検索項目】



■ 通知情報一覧の検索条件項目は、すべて任意項目です。
検索したい条件項目のみ指定してください。

| ■ 検索条件 | |
|--|---|
| 通知管理番号 | ① <input type="text"/> (半角英数字20文字) |
| ご案内日時 | ② <input type="text"/> ~ <input type="text"/> (YYYY/MM/DD) (HH:MM) |
| 通知の種類 | ③ <input type="text"/> |
| 表示条件 | ④ <input checked="" type="checkbox"/> 未読 <input checked="" type="checkbox"/> 既読 <input type="checkbox"/> 削除済み |
| <div> <div>■ 決済口座情報</div> <div> <div>決済口座選択</div> <div> <div>支店コード</div> <div>⑤ <input type="text"/> (半角数字3桁)</div> <div> <div>口座種別</div> <div>⑥ <input type="radio"/> 普通 <input type="radio"/> 当座 <input type="radio"/> 別段 <input checked="" type="radio"/> 指定しない</div> <div> <div>口座番号</div> <div>⑦ <input type="text"/> (半角数字7桁)</div> </div> </div> <div>支店選択</div> </div> </div> </div> | |

[ページの先頭に戻る](#)
[ページの先頭に戻る](#)



- 決済口座情報⑤～⑦は、[決済口座選択]ボタンをクリックし、決済口座の選択により自動的に表示されます。
- 支店コードが不明な場合、[支店選択]ボタンのクリックにより検索できます。
- 操作方法の詳細は「Ⅳ Q&A・補足資料」② 各画面における共通操作」をご参照ください。

| No | 項目名 | 必須 任意 | 属性(桁数) | 説明 |
|----|--------|----------|---------------------------|--|
| 1 | 通知管理番号 | 任意 | 半角英数字 20 文字 | メールにより通知された通知管理番号を入力します。 (英字は大文字のみ) |
| 2 | ご案内日時 | 任意 | 半角 YYYY/MM/DD 半角 HH:MM | ご案内日時を開始通知年月日、開始通知時間、 終了通知年月日、終了通知時間順に入力します。 |
| 3 | 通知の種類 | 任意 | _____ | お取引の通知の種類をリストより指定する場合は、 リストより「支払等記録」または「当事者による支払 等記録」を選択します。 |
| 4 | 表示条件 | 任意 | _____ | お取引の表示条件を「未読」「既読」「削除済み」よ りチェックし選択します。 |
| 5 | 支店コード | 任意 | 半角数字 3 桁 | 決済口座の支店コードを入力します。 |
| 6 | 口座種別 | 任意 | _____ | 決済口座の口座種別を「普通」「当座」「指定しな い」より選択します。 |
| 7 | 口座番号 | 任意 | 半角数字 7 桁 | 決済口座の口座番号を入力します。 |



■ ご案内日時により検索する場合は、開始通知日時および終了通知日時(4項目)すべてを指定してください。

③ 結果通知の確認

でんさい銀行

でんさい一斉ログイン中

最新操作日時: 2015/09/22 11:57:39

支払等記録(支払者)記録請求登録通知情報詳細

SCKPAY11702

ご依頼のお取引が承認されましたので、お知らせ致します。

全て表示 表示内容も切替えます。

通知管理情報

通知管理番号 T0016201509220001499

ページの先頭へ戻る

■ 基本情報

| | |
|---------------------|---|
| 請求者Ref No. | |
| 記録番号 | 00000652400000K00003 |
| 債権金額(PD) | 30,000,000 |
| 未決済金額(PD) | 0 |
| 支払期日 | 2015/11/30 |
| 支払等記録日 (電子記録年月日) | 2015/09/22 |
| 支払金額(PD) | 30,000,000 |
| 費用等(PD) | 0 |
| 債務消滅原因 | <input type="checkbox"/> 債権消滅金決済(以外による支払引キスト入力) |
| 債務消滅原因コメント | 弁済(代物弁済を含む): |
| 支払日 | 2015/09/22 |
| 支払者区分 | 債務者 |

ページの先頭へ戻る

■ 被支払者情報

法人名/個人事業者名 でんさい食品

口座 9999 でんさい銀行 シンサイ4702 100 本店 町田 当座 2149946 シンサイ3702

ページの先頭へ戻る

■ 支払者情報

法人名/個人事業者名 でんさい商事株式会社

口座 9999 でんさい銀行 シンサイ4702 100 本店 町田 当座 2149946 シンサイ3702

ページの先頭へ戻る

閉じる 印刷

1. 詳細の支払等記録請求内容を表示する場合は、[全て表示]ボタンをクリックし、支払等記録請求内容を確認します。

2. 支払等記録請求内容の印刷を行う場合は、[印刷]ボタンをクリックします。

▶ PDF 形式にて印刷または保存が行えます。

3. [閉じる]ボタンをクリックします。

▶ トップ画面が表示されます。



こんな時には

| | | |
|---|----------------------|---|
| 1 | 取引先情報について | 2 |
| 1 | 取引先情報を修正や削除したい | 2 |
| 2 | 取引先情報を帳票出力したい | 5 |

1

取引先情報について

1 取引先情報を修正や削除したい

ここでは

登録済みの取引先情報の内容修正や、不必要な取引先情報を削除する手順について説明します。

① 取引先情報メニュー

1. [管理業務]タブをクリックします。

▶ 管理業務メニュー画面が表示されます。

2. [取引先管理]ボタンをクリックします。

▶ 取引先管理メニュー画面が表示されます。

3. [取引先情報変更・削除]ボタンをクリックします。

▶ 取引先一覧画面が表示されます。

② 取引先情報の検索

1. 下記検索項目を参考に検索条件を指定します。

2. [検索]ボタンをクリックします。

▶ 取引先一覧が表示されます。



■ 取引先の検索条件項目は、以下のとおりです。すべて任意項目です。
検索したい条件項目のみ指定してください。

■ 取引先検索条件

| | | |
|------------|---|---|
| 利用者番号 | ① | <input type="text"/> (半角英数字9文字) |
| 法人名/個人事業者名 | ② | <input type="text"/> (全角15文字以内) 企業形態は除く |
| 金融機関コード | ③ | <input type="text"/> (半角数字4桁) |
| 金融機関名 | ④ | <input type="text"/> (全角15文字以内) |
| 支店コード | ⑤ | <input type="text"/> (半角数字3桁) |
| 支店名 | ⑥ | <input type="text"/> (全角15文字以内) |
| 口座種別 | ⑦ | <input type="checkbox"/> 普通 <input type="checkbox"/> 当座 <input type="checkbox"/> 別段 |
| 口座番号 | ⑧ | <input type="text"/> (半角数字7桁) |
| 登録名 | ⑨ | <input type="text"/> (全角60文字以内/前方一致) |

[ページの先頭に戻る](#)



■ 金融機関コード、支店コードが不明な場合、[金融機関選択]ボタンのクリックにより検索できます。
詳細は「Ⅳ Q&A・補足資料」
② 各画面における共通操作」をご参照ください。

| No | 項目名 | 必須 任意 | 属性(桁数) | 説明 |
|----|----------------|----------|------------|---------------------------------|
| 1 | 利用者番号 | 任意 | 半角英数字 9 文字 | お取引先の利用者番号を入力します。 (英字は大文字のみ) |
| 2 | 法人名 ／個人事業者名 | 任意 | 全角 15 文字以内 | お取引先の法人名／個人名を入力します。 |
| 3 | 金融機関コード | 任意 | 半角数字 4 桁 | お取引先の金融機関コードを入力します。 |
| 4 | 金融機関名 | 任意 | 全角 15 文字以内 | お取引先の金融機関名を入力します。 |
| 5 | 支店コード | 任意 | 半角数字 3 桁 | お取引の支店コードを入力します。 |
| 6 | 支店名 | 任意 | 全角 15 文字以内 | お取引の支店名を入力します。 |
| 7 | 口座種別 | 任意 | ————— | 取引先の口座種別を「普通」「当座」をチェックし選択します。 |
| 8 | 口座番号 | 任意 | 半角数字 7 桁 | お取引先の口座番号を入力します。 |
| 9 | 登録名 | 任意 | 全角 60 文字以内 | お取引先名を入力します。 |

トップ | 情報掲載確認 | 掲載更新請求書 | 掲載取消請求書 | 掲載一時凍結 | 随時申込 | その他請求 | 検索履歴

[利用履歴表示](#) | [請求履歴表示](#) | [取引履歴表示](#) | [振込実行履歴](#) | [利用通知履歴表示](#) | [ユーザ通知履歴表示](#)

取引先一覧

SCRTSK3Z101

① 取引先を選択 →
 ② 変更内容を入力 →
 ③ 変更／削除内容を確認 →
 ④ 変更／削除完了

対象の取引先を選択して下さい。

[検索条件表示](#) 検索条件を表示します。

取引先一覧

3件中1-3件を表示

並び順: [利用番号](#) | [業種](#) | [商名](#)

| 10ページ前 | 前ページ | 1 | 次ページ | 10ページ先 | | | | |
|--------------------|--------------------|--------------------|----------------------|-----------------------------|-----------------------|---------------------|--|---------------------|
| 詳細 | 変更 | 削除 | 利用番号 | 法人名／個人事業者名 | 金融機関名 | 支店名 | 口座種類 口座番号 | 登録名 |
| | | | 000007818 | リテイル(株)7457 でんたい生命株式会社 | 9999 | 100 平遥 | 当座 2149732 | でんたい生命株式会社 |
| 詳細 | 変更 | 削除 | 000008124 | リテイル(有)747043 でんたい商事株式会社 | 9999 | 100 平遥 | 当座 2149740 | でんたい商事株式会社 |
| 詳細 | 変更 | 削除 | 000008543 | リテイル747021 でんたい食品 | 9999 | 100 平遥 | 当座 2149946 | でんたい食品 |

[⑤ 全件印刷・印刷](#)

- ▶ 検索条件項目が表示されます。

■ 検索項目の詳細は前ページをご参照ください。

■ 検索条件項目を閉じる場合には、[検索条件非表示]ボタンをクリックします。

2. [変更]ボタンをクリックします。

- ▶ 取引先情報変更画面が表示されます。操作マニュアル「共通編」の「Ⅳ 一般ユーザが行う管理業務」③取引先管理－２ 取引先情報変更」を参照し、内容を修正してください。

2. [削除]ボタンをクリックします。

- ▶ 取引先情報削除確認画面が表示されます。
「内容を確認しました」をチェックし、[削除の実行]
ボタンをクリックし、削除してください。

2 取引先情報を帳票出力したい

ここでは 登録済みの取引先情報の帳票出力手順について説明します。

① 取引先情報メニュー

1. [管理業務]タブをクリックします。

2. [取引先管理]ボタンをクリックします。

3. [取引先情報照会]ボタンをクリックします。

管理業務メニュー画面が表示されます。

取引先管理メニュー画面が表示されます。

取引先一覧画面が表示されます。

② 取引先情報の検索

1. 「Ⅲ こんな時には－3 ページ」の検索項目を参考に検索条件を指定します。

2. [検索]ボタンをクリックします。

▶ 取引先一覧が表示されます。

詳細は、「Ⅲ－3 ページ」をご参照ください

3. 対象となる取引先情報の[詳細]ボタンをクリックします。

▶ 取引先情報詳細画面が表示されます。

③ 取引先情報の印刷

1. 取引先情報内容を確認します。

2. [印刷]ボタンをクリックします。

▶ PDF 形式にて印刷または保存できます。

3. [閉じる]ボタンをクリックします。

▶ 取引先情報一覧画面が表示されます。

IV**Q&A・補足資料**

| | | |
|----------|-------------------|----------|
| 1 | Q&A..... | 2 |
| 2 | 各画面における共通操作 | 3 |
| 3 | 帳票サンプル | 5 |

1 Q&A

Q 1 債権者が期限内に承諾をしなかった場合、どのようになりますか？

- みなし否認となります。
また、みなし否認された旨が請求者宛に通知されます。

Q 2 記録請求の仮登録後、承認されないとどうなりますか？

- 承認期限を超過すると、差戻し処理のみ行える状態となります。
承認者より差戻されたデータを修正することで再利用可能となります。

Q 3 受付された支払等記録請求を取消したいのですが？

- WEB 画面上から取消処理は行えません。お取引店へご相談ください。

2 各画面における共通操作

① 決済口座の指定

決済口座一覧

10ページ前 10ページ次

| 選択 | 金融機関 | 支店 | 口座種別 | 口座番号 |
|----|------------|--------|---------|---------|
| 選択 | 9999 かんぽ銀行 | 100 本店 | 2149752 | デビットカード |

戻る

- 対象となる口座の[選択]ボタンをクリックします。

▶ 決済口座が選択され、元の画面に戻ります。

② 金融機関の指定

金融機関選択

10ページ前 10ページ次

| 選択 | 金融機関コード | 金融機関名 |
|----|---------|-------|
| 選択 | 9997 | かんぽ銀行 |
| 選択 | 9998 | かんぽ銀行 |
| 選択 | 9999 | かんぽ銀行 |

戻る

- 対象となる金融機関カナ名を入力し、[検索]ボタンをクリックします。

- 検索対象の金融機関が表示されますので、[選択]ボタンをクリックします。

▶ 金融機関が選択され、元の画面に戻ります。

③ 支店の指定

支店選択

③ 支店を選択

検索条件を入力し、「検索」ボタンをクリックしてください。
検索後、対象の支店を選択してください。

検索条件を再表示 検索条件を表示します。

（必須）値を入力してください。

支店検索情報

支店検索名 せんだい銀行 [ページ先頭へ戻る](#)

検索条件

支店名(カナ/半角カナ)（必須） 支店名 (全角/半角15文字以内) [ページ先頭へ戻る](#)

検索

支店一覧

1件中1-1件を表示

10ページ前 前ページ 10ページ後

| 選択 | 支店コード | 支店名 |
|----|-------|-----|
| 選択 | 100 | 本店 |

戻る

1. 対象となる支店カナ名を入力し、「検索」ボタンをクリックします。

2. 検索対象の支店が表示されますので、「選択」ボタンをクリックします。

▶ 支店が選択され、元の画面に戻ります。

④ 取引先の指定

取引先一覧

④ 取引先を選択

条件に該当する記録請求先一覧は0件です。検索条件を変更して再度検索してください。
検索条件を入力し、「検索」ボタンをクリックしてください。

検索条件を再表示 検索条件を表示します。

検索条件

利用者番号 (半角英数字9文字)

法人名/個人事業者名 (全角100文字以内/前方一致) 企業形態は指定

登録名 (全角100文字以内/前方一致)

検索

取引先一覧

2件中1-2件を表示

並び順: 利用者番号 昇降 降降 再表示

10ページ前 前ページ 10ページ後

| 詳細 | 選択 | 利用者番号 | 法人名/個人事業者名 | 企業形態 | 支店 | 口座種別 | 口座番号 | 登録名 |
|----|----|------------|------------|------|-----|------|---------|--------|
| 詳細 | 選択 | 0000000004 | デジファクト | 9999 | 100 | 当座 | 2143969 | デジファクト |
| 詳細 | 選択 | 0000000043 | せんだい食品 | 9999 | 100 | 当座 | 2143946 | せんだい食品 |

戻る

1. 以下の情報を任意で入力し、「検索」ボタンをクリックします。

| | |
|------------|------------------------|
| 利用者番号 | 半角英数字9文字 (英字は大文字のみ) |
| 法人名/個人事業者名 | 全角100文字以内 ／前方一致 |
| 登録名 | 全角100文字以内 ／前方一致 |

2. 検索対象の取引先が表示されますので、「選択」ボタンをクリックします。

▶ 取引先が選択され、元の画面に戻ります。

3 帳票サンプル

■支払等記録請求承認完了

| | | | | |
|---|---|--|--|--|
| | | | | |
| | | | | |
| 支払等記録請求承認完了 | | | | |
| 処理日時： 2015/08/23 16:02:02 操作者： でんさい一郎 | | | | |
| 支払等記録請求の承認が完了しました。当該支払等記録は債権者に承諾されるまで確定しません。 | | | | |
| ■受付情報 | | | | |
| 請求番号 | S0016201508230003816 | | | |
| 請求日 | 2015/08/23 | | | |
| ■決済口座情報（請求者情報） | | | | |
| 利用者番号 | 000008S24 | | | |
| 法人名／個人事業者名 | デンプイヨウジカブシキシャ | | | |
| | でんさい商事株式会社 | | | |
| 部署名等 | | | | |
| 口座 | 9999 でんさい銀行 100 本店 当座 2149740 デンプイヨウジ | | | |
| ■基本情報 | | | | |
| 依頼番号 | 0016201508230000009399 | | | |
| 請求者Ref. No. | | | | |
| 記録番号 | 000008S2400000R00005 | | | |
| 債権金額（円） | 10,000,000 | | | |
| 未決済金額（円） | 0 | | | |
| 支払期日 | 2015/11/30 | | | |
| 支払等記録日 （電子記録予定年月日） | 2015/08/23 | | | |
| 支払金額（円） | 10,000,000 | | | |
| 費用等（円） | 0 | | | |
| 債務消滅原因 | 口座間送金決済以外による支払（テキスト入力） | | | |
| 債務消滅原因コメント | 債務者理由によるもの | | | |
| 支払日 | 2015/08/23 | | | |
| 支払者区分 | 債務者 | | | |
| ■被支払者情報 | | | | |
| お取引先の情報を再度ご確認ください。（社名変更等により、申請時の内容と異なる場合があります。） | | | | |
| 属性 | 法人（金融機関を除く） | | | |
| 利用者番号 | 000008SK3 | | | |
| 法人名／個人事業者名 | デンプイヨクヒン | | | |
| | でんさい食品 | | | |
| 部署名等 | | | | |
| 屋号 | | | | |
| 住所 | 東京都千代田区 | | | |
| 代表者名 | デンプイ タロウ | | | |
| | でんさい 太郎 | | | |
| 口座 | 9999 でんさい銀行 デンプイヨクヒン 100 本店 当座 2149946 デンプイヨクヒン | | | |
| ■支払者情報 | | | | |
| 属性 | 法人（金融機関を除く） | | | |
| 法人名／個人事業者名 | デンプイヨウジカブシキシャ | | | |
| | でんさい商事株式会社 | | | |
| 部署名等 | | | | |
| 屋号 | | | | |
| 取扱金融機関：でんさい銀行 | | | | |
| 1 / 2 | | | | |
| 印刷日時： 2015/08/23 16:02:11 | | | | |

支払等記録請求承認完了

処理日時： 2015/08/23 16:02:02

操作者： でんさい一郎

| | |
|------|---|
| 住所 | 東京都千代田区 |
| 代表者名 | デンスイ タロウ |
| | でんさい 太郎 |
| 口座 | 9999 でんさい銀行 デンサイバンク 100 本店 本デシ 当座 2149740 デンサイバンク |

■申請情報

| | |
|------|--------|
| 担当者 | でんさい一郎 |
| コメント | |

■承認／差戻し情報

| | |
|------|--------|
| 承認者 | でんさい二郎 |
| コメント | |

このマニュアルに記載されている事柄は、将来予告なしに変更することがあります。

『でんさいサービス』操作マニュアル

支払等記録請求編

2012 年 5 月 XX 日 第1版発行

本マニュアルは、著作権法上の保護を受けています。
本マニュアルの一部あるいは全部について、株式会社東和銀行の
許諾を得ずに、いかなる方法においても無断で複写・複製すること
は禁じられています。

《電話でのお問合せ先》

『でんさいサービス』ヘルプデスク

0120-108-373

受付時間 月曜日～金曜日 9:00～18:00

（銀行休業日はご利用いただけません）

